製品番号（PRODUCT No）	機種名称 型式（MODEL）	平行度 H（mm）
248-3182	DD160-146-LSP3(ABS) DD16-681L04CNN-P3	0.04
248-5460	DD160-146-LSP3H(ABS) DD16-681L04CNN-P3H	0.02

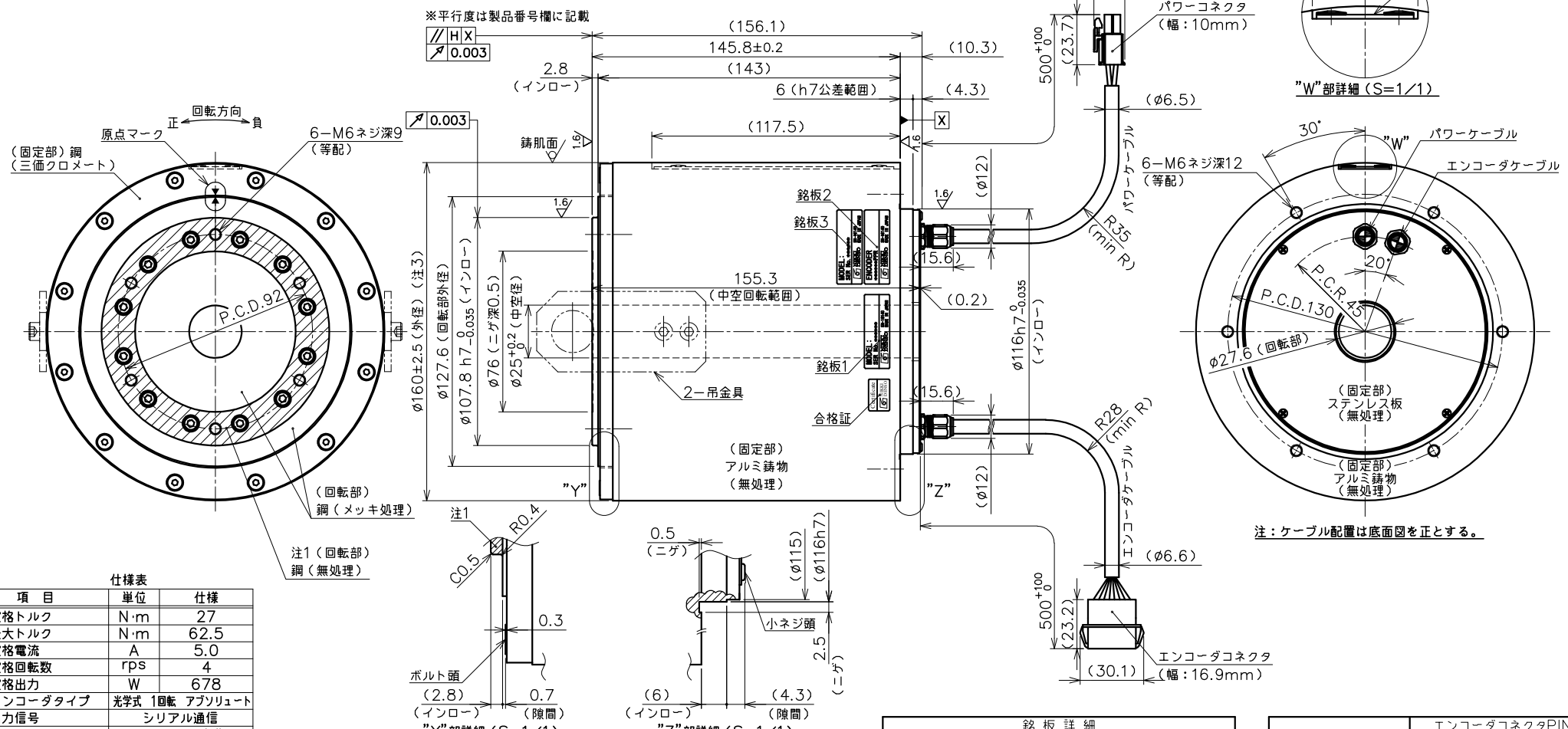

仕様表

項 目	単位	仕様
定格トルク	N·m	27
最大トルク	N·m	62.5
定格電流	A	5.0
定格回転数	rps	4
定格出力	W	678
エンコーダタイプ	光学式 1回転 アブソリュート	
出力信号	シリアル通信	
インタポレーションユニット	モータに内蔵	
検出パルス	ppr	2,097,152
電気的検出分解能	秒	0.618
許容モーメント荷重	N·m	280 ◆
許容アキシャル荷重	N	22,500 ◆
ラジアル振れ（無負荷）	mm	0.003
アキシャル振れ（無負荷）	mm	0.003
平行度	mm	図面上部に記載
絶対位置決め精度	秒	±50（OP：±10）
繰返し位置決め精度（往復動作時）	秒	±1
ロータ慣性モーメント	kg·m²	0.0074
質量	kg	13.5
磁極検出方式	絶対位置検出	
使用電源	ACV	3相200V
組合せドライバ	VPS,VCII,VPH 0.8kW	
定格の種類	−	連続（S1）
取付方向	−	回転部水平上下向☆
保護等級	IP	44
使用環境温度	℃	0~40
使用環境湿度（結露無）	%	85以下
耐振動	G	1（3方向各2h）
耐電圧	AC 1500V/1分間	
絶縁抵抗	Ω	100M以上

◆ 荷重によりベアリング寿命、振れ精度は異なります。
☆ 水平方向以外につきましては、ご相談ください。

注 記

1. 本製品は結露無し環境下使用での防錆を目的として、回転部インロー面（アキシャル、ラジアル）に透明色のコーティング剤を塗布しています。回転部インロー面の溝掃は乾拭きで作業をお願い致します。アセトン、エタノール等の有機溶剤のご使用はコーティング剤を破壊し、錆発生に繋がりますので使用しないで下さい。
2. 仕様表の許容アキシャル荷重及び、許容モーメント荷重は各々が単独で作用した場合の最大許容値です。アキシャル荷重、ラジアル荷重、モーメント荷重の複合荷重が作用する場合や寿命に関してはお問い合わせ下さい。
3. モータ外周は鋳肌（勾配有）です。
4. エンコーダコネクタのメーカー専用ピン（A6~B7）には配線を行わないで下さい。エンコーダの故障に繋がります。
5. 回転インロー上面部の平行度保証値はモータ回転部、固定部の原点を合わせ、モータが停止した状態での値です。アキシャル振れは含まれません。

銘 板 詳 細

図 中 表 記	銘 板 名
銘板1	モータ銘板
銘板2	エンコーダ銘板
銘板3	エンコーダソフト銘板

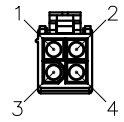

パワーコネクタPIN配列

PIN	信 号	線 色
1	U相	赤
2	V相	白
3	W相	黒
4	アース	緑

ハウジング：172167−1（TE製）
コンタクト：170364−1（TE製）

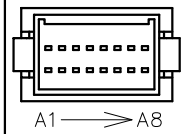

エンコーダコネクタPIN配列

PIN	信号	PIN	信号	
A1	EP5	A5	N.C.	
B1	GND	B5	N.C.	
A2	EP5	A6	メーカ専用	注4
B2	GND	B6	メーカ専用	注4
A3	SD1	A7	メーカ専用	注4
B3	SD1*	B7	メーカ専用	注4
A4	N.C.	A8	FG	
B4	N.C.	B8	FG	

JST
ハウジング：J21DPM−16V−KY
コンタクト：SJ2M−002GF−M1.0N

変更 REV. MARK / 出図 ENTRY No.	記事 REV. NOTE	APPROVED DATE	CHECKED DATE	DESIGNED DATE
△				
△				
△				
△				

備考 NOTE File name/SE−82152A.dwg
承認 APPROVED 照査 CHECKED 設計 DESIGNED

NIKKI DENSO CKD日機電装株式会社

出図番号 ENTRY No. R1−7281111
製品番号 PRODUCT No. 図面上部に記載
仕上 FINISH 図示
材質 MATERIAL 図示
尺度 SCALE 1／2
第三角法 third angle projection
機種名称 MODEL τDISCモータ DD160−146−LSP3(H)(ABS) DD16−681L04CNN−P3(H)
図面名称 TITLE 外形図(ABS) 高精度(3μm) 平行度
図面番号 DRAWING No. SE−82152 REV. A